

2020년 보육교직원 교육

[ZOOM 사용법]

-모바일용-

목차

1. 강의 전 준비사항

- 1) 준비물
- 2) 프로그램 설치방법

2. 교육 참여 방법 - 온라인 플랫폼(ZOOM) 접속

- 1) URL 로 접속하기
- 2) URL 로 바로 접속되지 않을 때

3. ZOOM 기능 활용하기

- 1) 음소거, 화면 설정기능
- 2) 이름 바꾸기
- 3) 채팅하기

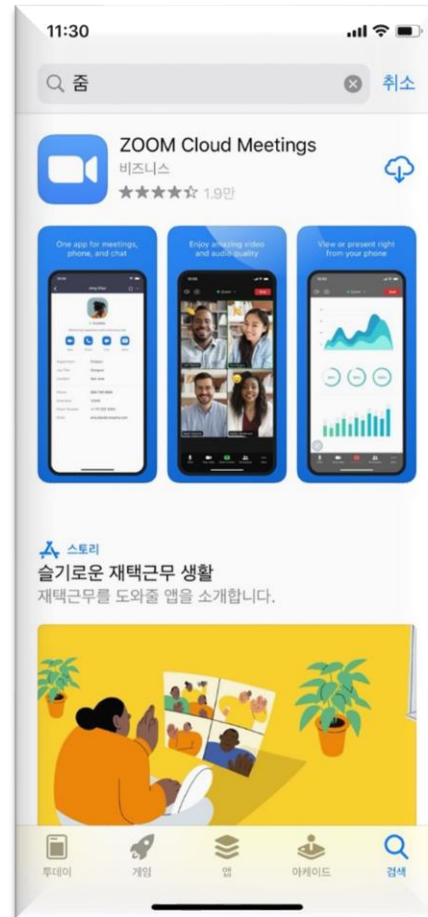
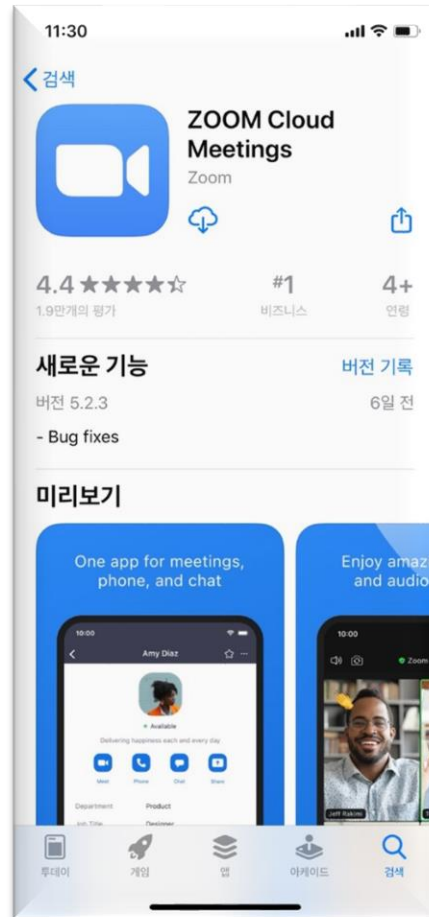
1) 화상회의가 가능한 기기 준비

- 카메라가 달린 노트북 또는 스마트폰, 태블릿PC사용
- 해당 기기 인터넷 연결 필수
- 무선 WIFI 사용시 영상 송출이 불안정 할 수 있음(LTE 사용 권장)
- 스마트폰 또는 태블릿PC 사용 시 충전 필요

2) ZOOM 프로그램 설치

- 사용할 기기에 ZOOM 프로그램 설치
- 헤드폰 또는 이어폰

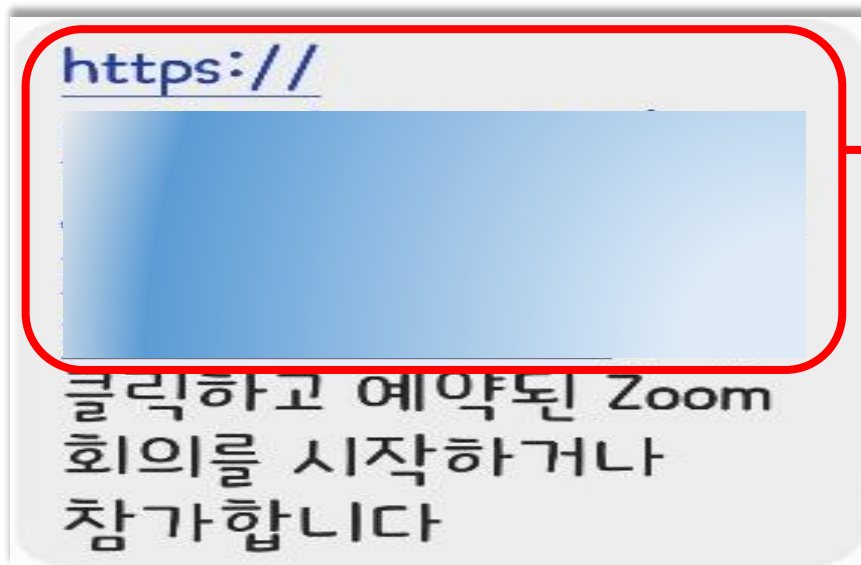
1. 강의 전 준비사항 - 프로그램 설치방법



- ▶ 안드로이드 : Google Play store
 - ▶ 아이폰 : App store
- “ZOOM(줌)” 검색 후 다운로드

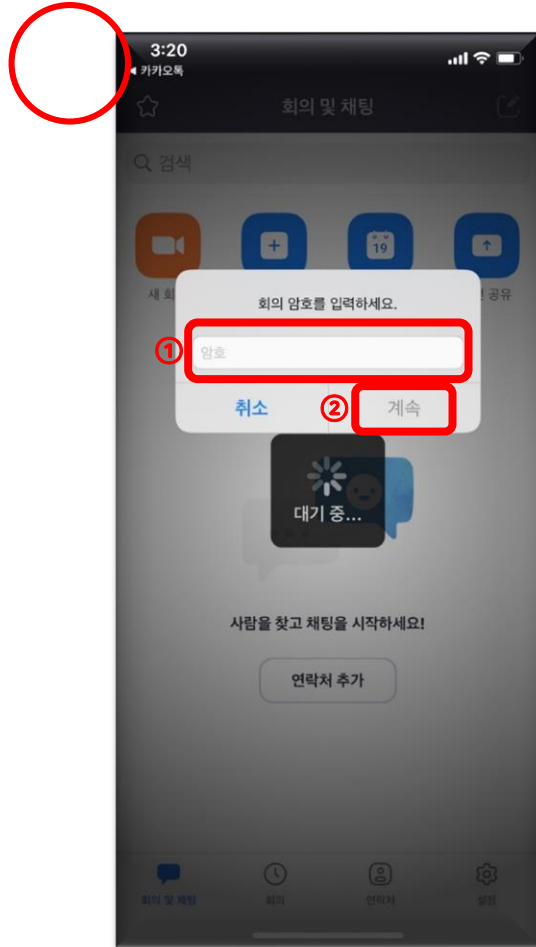
1) URL 로 접속하기①

①



문자로 전송된
URL 클릭하여
접속

1) URL 로 접속하기①



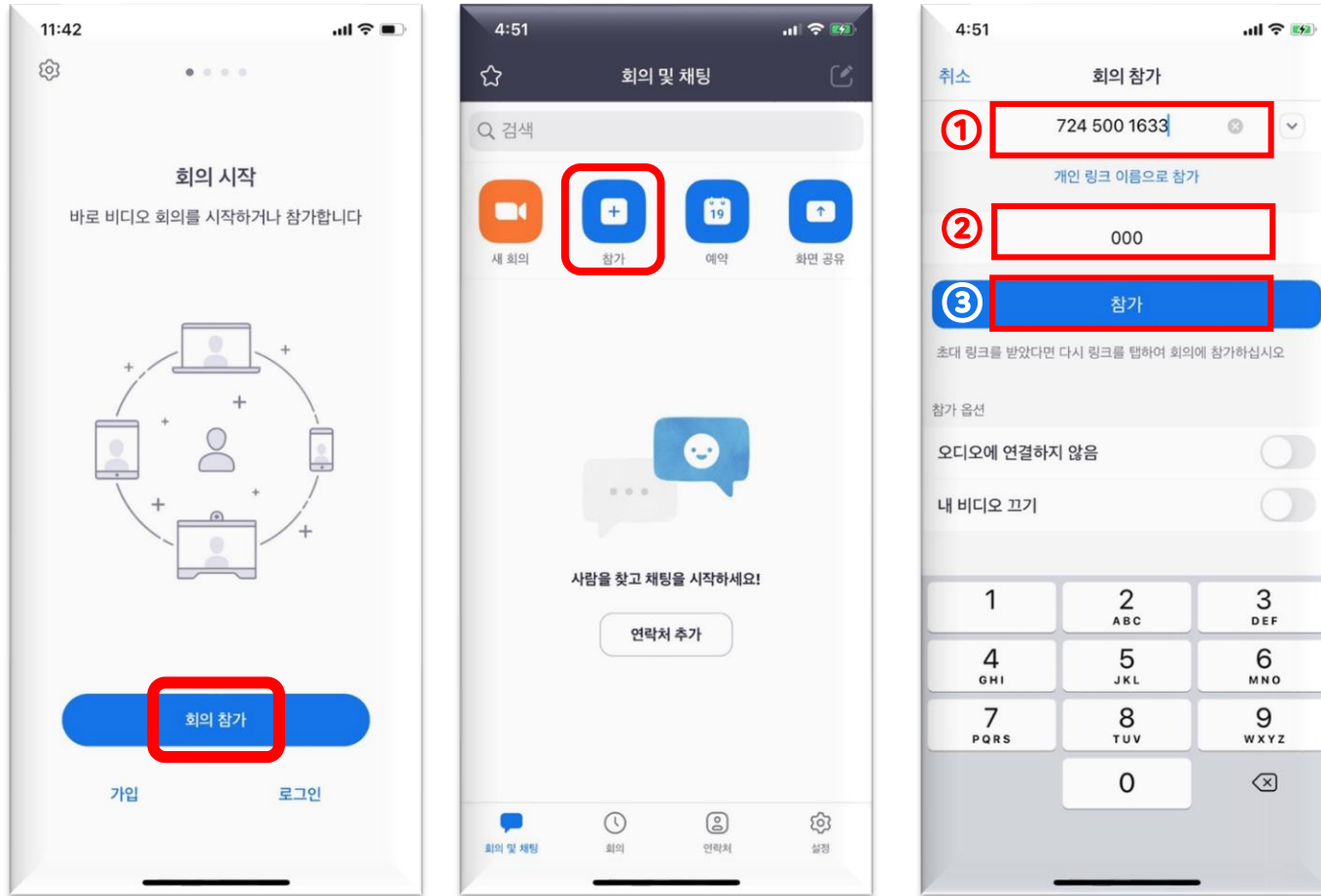
① 비밀번호 입력(문자 참고)

② 계속 또는 확인 버튼

※ 기기에 따라 비밀번호 입력 하지 않아도 되는 경우 있음.

2. 교육 참여 방법 - 온라인 플랫폼(ZOOM) 접속

2) URL 로 바로 접속 되지 않을 때 ① - ZOOM (📹) 직접 접속



▶ ZOOM(📹) 어플 클릭

▶ 회의 참가 버튼 누르기

① 회의 ID(문자 참고)

② 참여자 이름(지역, 어린이집명)

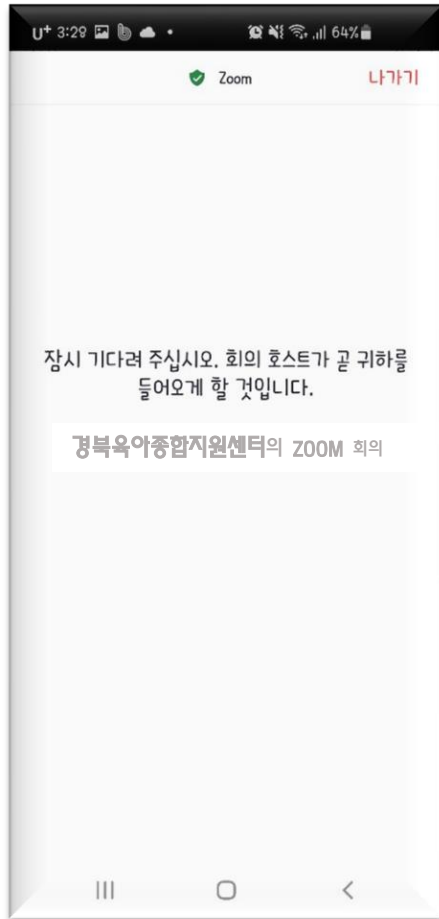
정확하게 입력

※ 출석 확인 시 활용

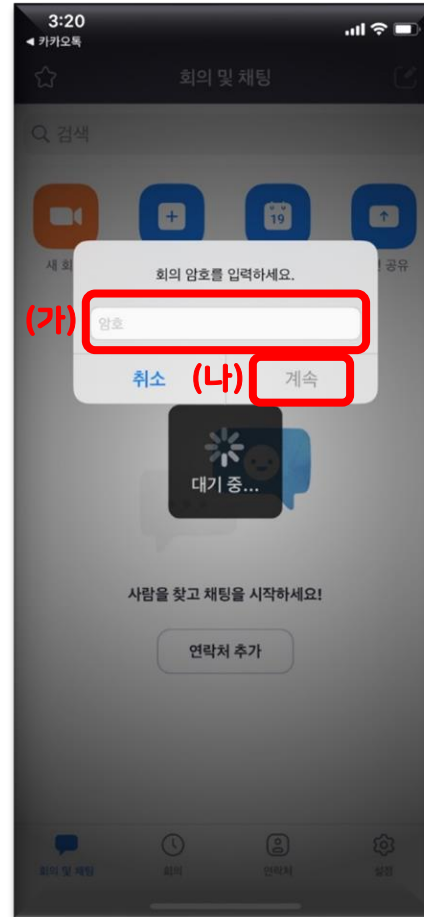
③ 참가 버튼 누르기

2) URL 로 바로 접속 되지 않을 때 ② - ZOOM () 직접 접속

①



②

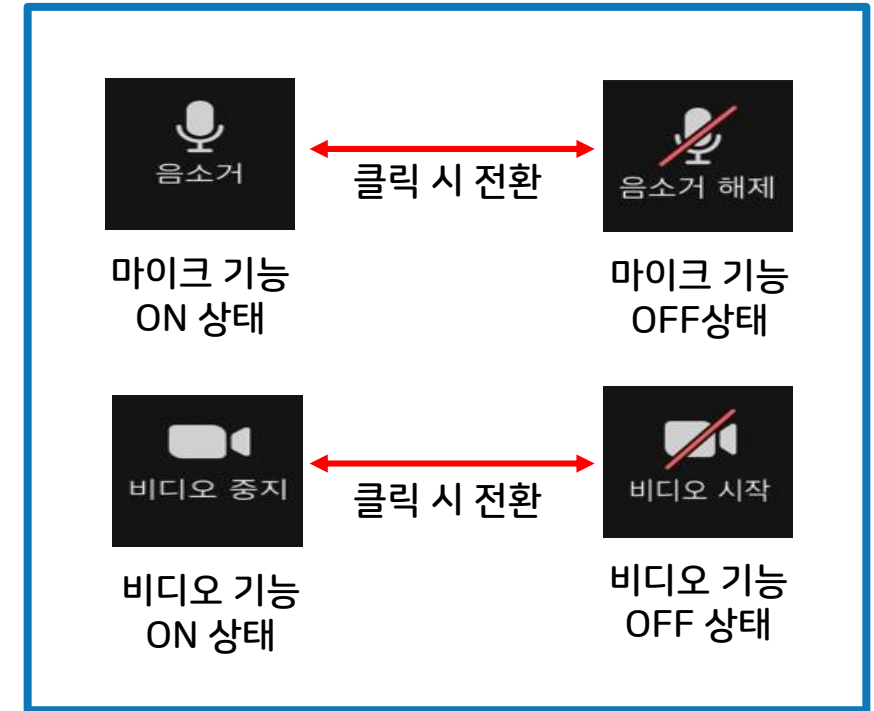

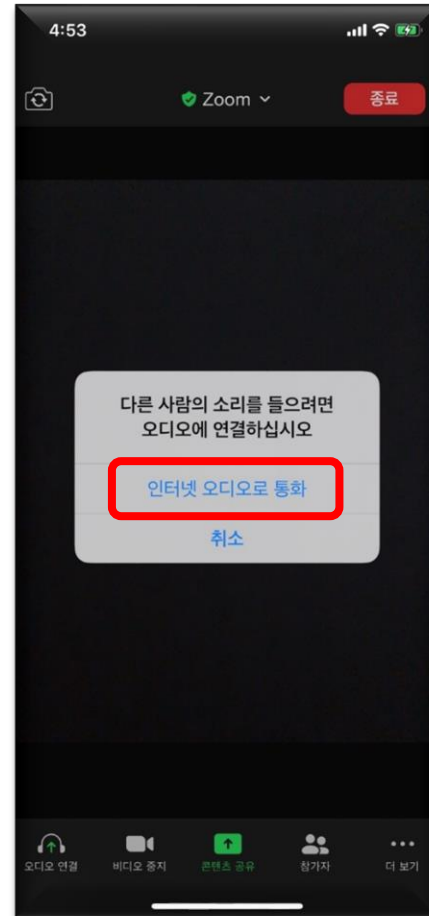
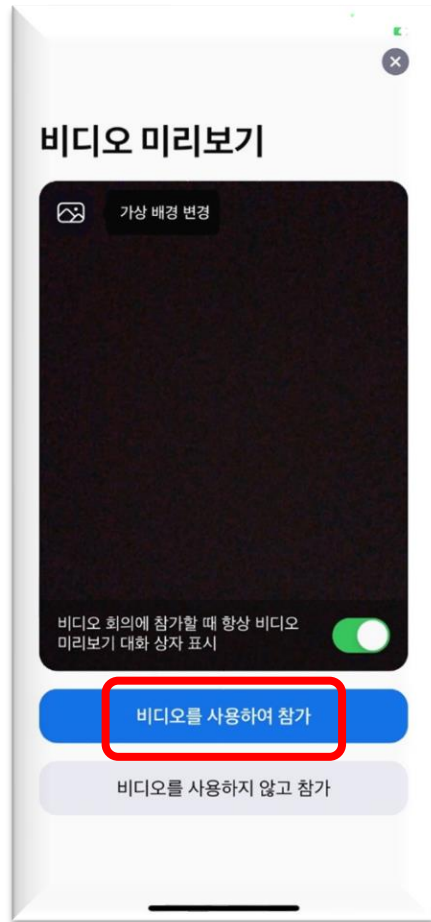


- ① 경북육아종합지원센터(호스트)가 입장을 허용하면 입장 하기
- ② 비밀번호 입력(가)-문자 참고
- ③ 계속 또는 확인 버튼(나)

※ 기기에 따라 비밀번호 입력 하지 않아도 되는 경우 있음.

3. ZOOM 기능 활용하기

1) ★ **음소거**, 화면 설정 기능

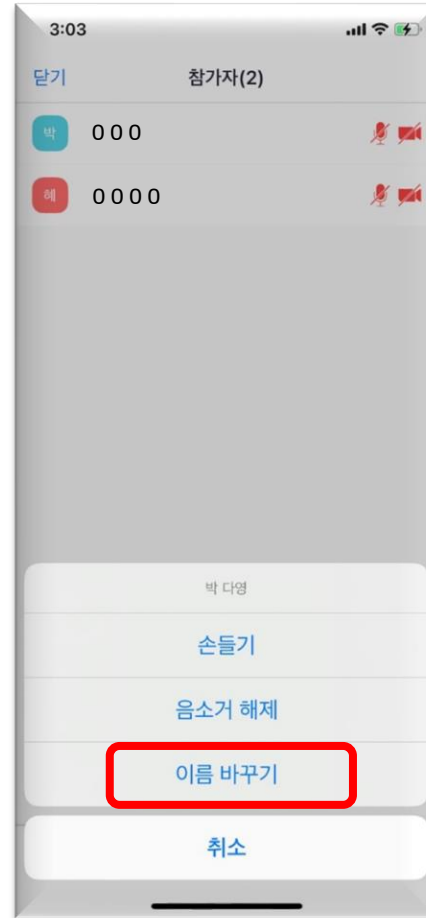




※그림과 같이 설정

- ▶ 음소거(마이크 OFF)
- ▶ ★비디오 켜짐 (출석 확인)


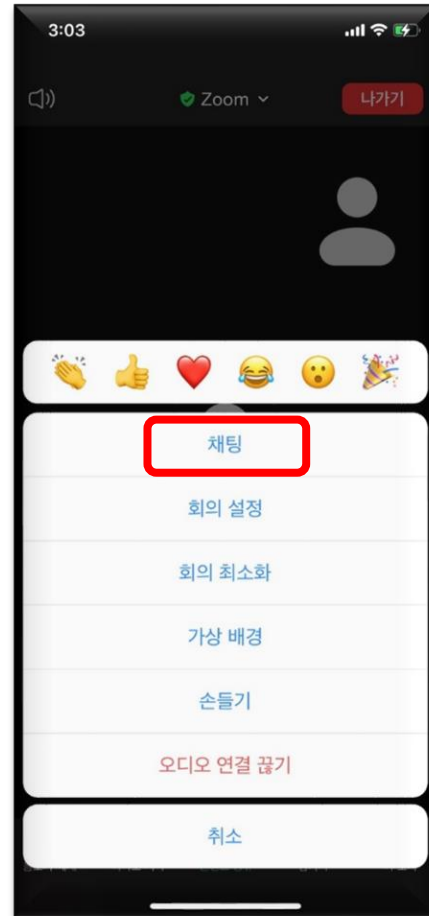
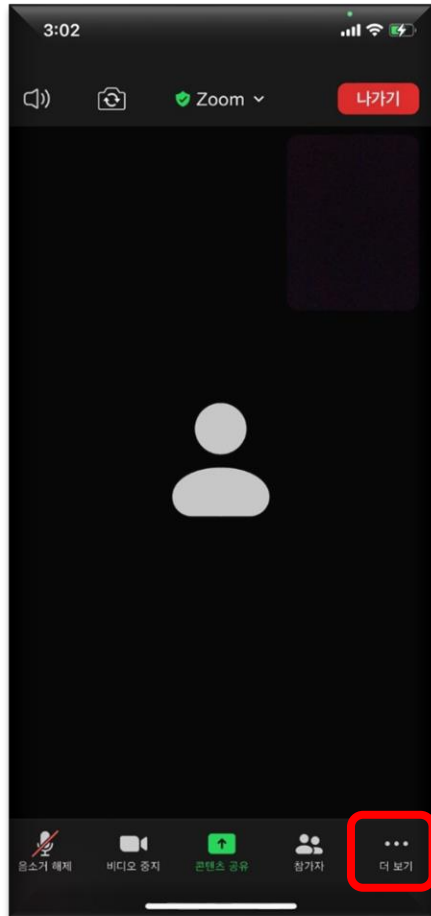
3. ZOOM 기능 활용하기

2) 이름 바꾸기 기능



- ① 참가자 클릭
- ② 본인 클릭
- ③ 이름 바꾸기 (정확하게 입력)
 - ▶ 참여자이름(지역-어린이집명)
 - (※ 출석 확인 시 활용)

3) 채팅하기



- ① [...] 클릭
- ② 채팅 클릭
- ③ 내용 입력 후 **전송** 클릭